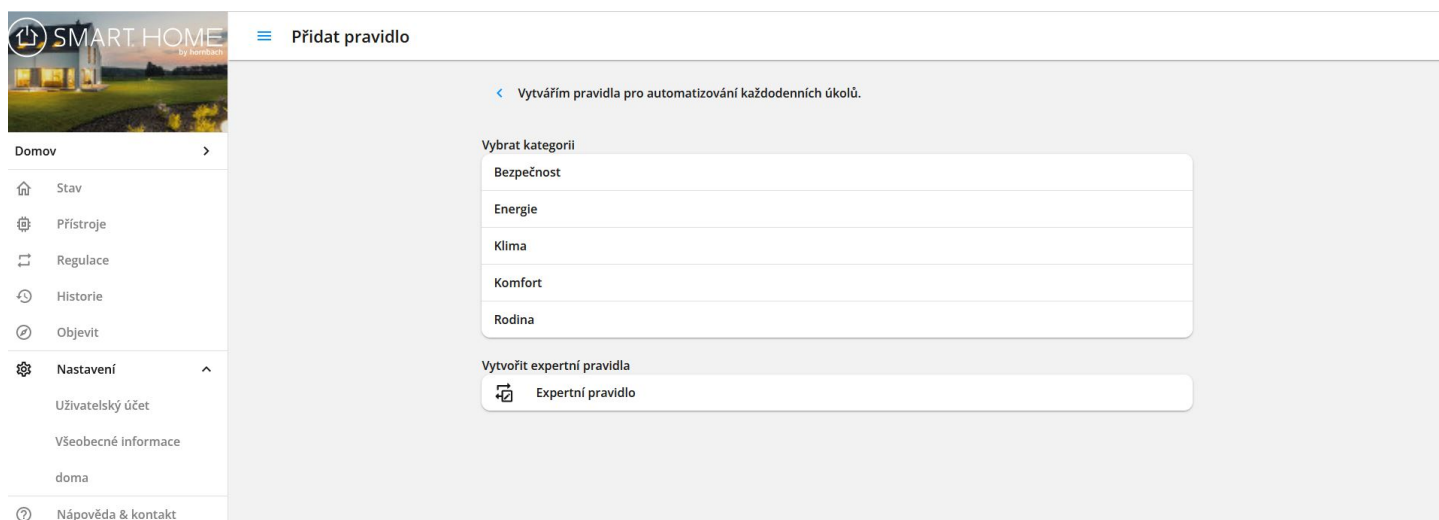
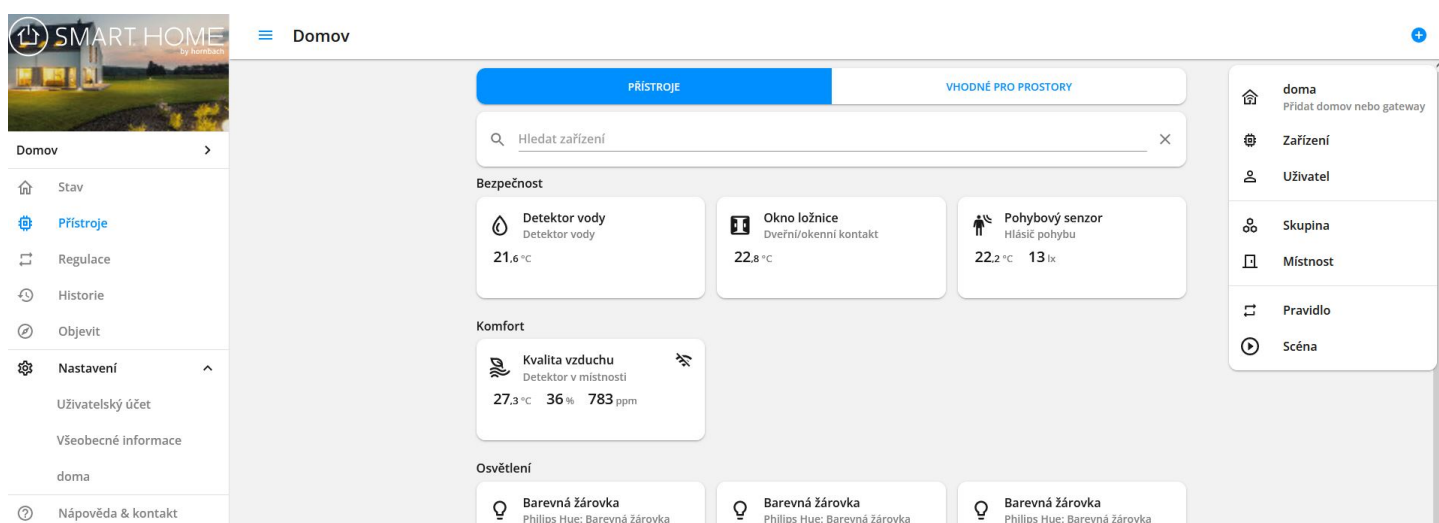


Vytvořte si osobní pravidla ve SMART HOME by hornbach

Otevřete aplikaci SMART HOME by hornbach v prohlížeči na adrese <https://www.smarthomebyhornbach.de>.

1. Klikněte na symbol plus v pravém horním rohu a poté na výraz "Pravidlo".
2. Vytvořte nové pravidlo.



Pravidla pro automatizování každodenních úkolů

3. Zadejte požadovaný název nového pravidla. Název pravidla je zároveň obsahem push oznámení, pokud jej vyberete v bloku POTOM.

☰ Přidat pravidlo

< Expertní pravidlo

Jméno Příklad pravidla Zbývá 48 znaků

POKUD

+ Přidat další podmínku

POTOM

+ Přidat další akci

ULOŽIT

4. Vyberte situace, pro které má být pravidlo aktivní. Vybraná situace je zobrazena modře, zrušená situace černě.

5. Vyberte si z různých podmínek POKUD a akcí POTOM.

6. Nejprve vyberte požadované zařízení, které je spouštěčem podmínky POKUD. Kliknutím na výraz "ZAŘÍZENÍ" získáte přehled o všech svých zařízeních. Zde jsou také uvedeny skupiny, které jste vytvořili.

POKUD

Zařízení Vybrat zařízení

Podmínka

+ Přidat další podmínku

☰ Přidat pravidlo

< Expertní pravidlo

Jméno Příklad pravidla Zbývá 48 znaků

POKUD

Zařízení Vybrat zařízení

Podmínka

+ Přidat další podmínku

Vybrat zařízení

Hledat zařízení

Bezpečnost

- 💧 Detektor vody
Detektor vody
- 🚪 Okno ložnice
Dveřní/okenní kontakt
- 🚶 Pohybový senzor
Hlásič pohybu

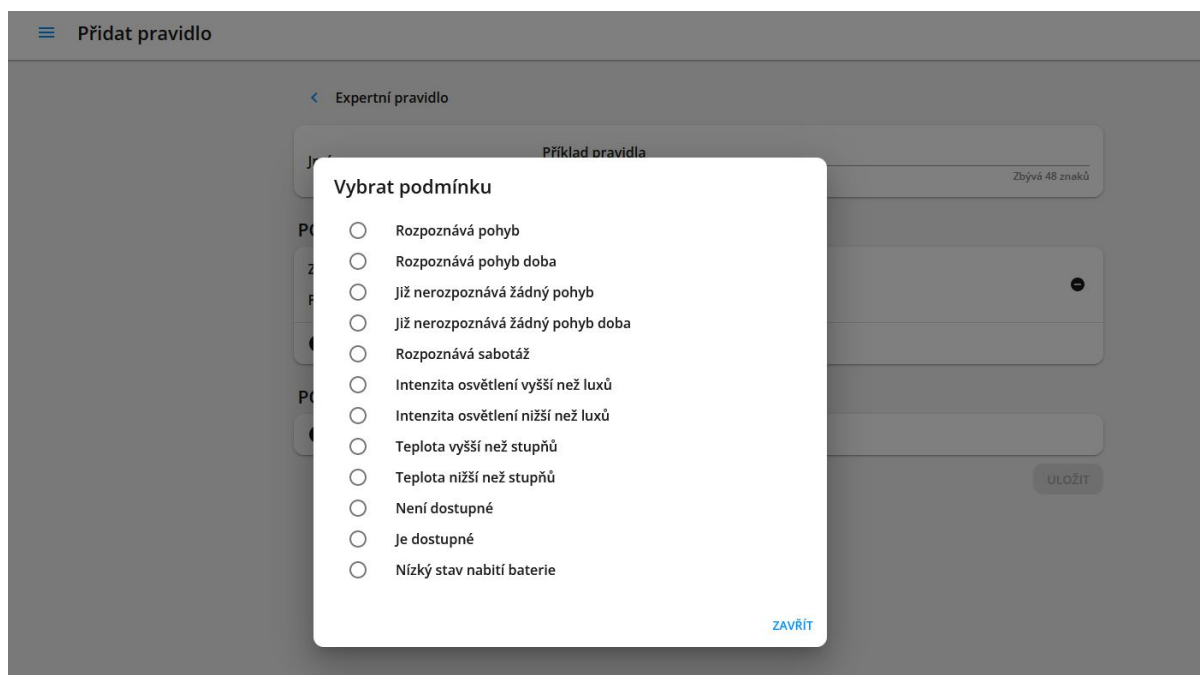
Komfort

- 🌬️ Kvalita vzduchu

ZAVŘÍT

7. Po výběru požadovaného zařízení vyberte příslušnou podmínku. Všechny podmínky zařízení se zobrazí po kliknutí na výraz "PODMÍNKY".

Pravidla pro automatizování každodenních úkolů



8. Nyní můžete vybrat požadovanou akci. Vyberte si z následujících termínů:

POKUD

Zařízení	Pohybový senzor	-
Podmínka	Vybrat podmínku	-

+ Přidat další podmínku

9. Zařízení

Typ zařízení (např. Všechny sirény, Všechny kamery)

Brána (situace)

Oznámení (push oznámení na smartphonu)

POKUD

Zařízení	Pohybový senzor	-
Podmínka	Rozpoznává pohyb ✎	-

+ Přidat další podmínku

Zařízení	
Čas	ší akci
Gateway	

ULOŽIT

Pravidla pro automatizování každodenních úkolů

10. Příklad pravidla s jednou podmínkou POKUD a několika akcemi POTOM. Jednotlivé prvky pravidla můžete kdykoli upravit kliknutím na ikonu tužky. Nakonec kliknutím na tlačítko Uložit aktivujete vlastní pravidla.

☰ Přidat pravidlo

Expertní pravidlo

Jméno

Voda z pračky

Zbývá 51 znaků

POKUD

Zařízení

Detektor vody

Podmínka

Rozpoznává vodu

+

Přidat další podmínku

POTOM

Zprávy

Aktion

Odeslat upozornění

Zařízení

Ložnice - lustr

Aktion

Blikání

+

Přidat další akci

SMAZAT

DUPLIKOVAT

ULOŽIT

11. Vytvořené pravidlo najdete v nabídce "Expertní pravidla". Můžete jej zapnout a vypnout přepínacím tlačítkem.

☰ Domov

SCÉNY

PŘEDLOHY

ČASOVÁ SCHÉMATA

EXPERTNÍ PRAVIDLA

Noční světlo

Expertní pravidla

Voda z pračky

Expertní pravidla