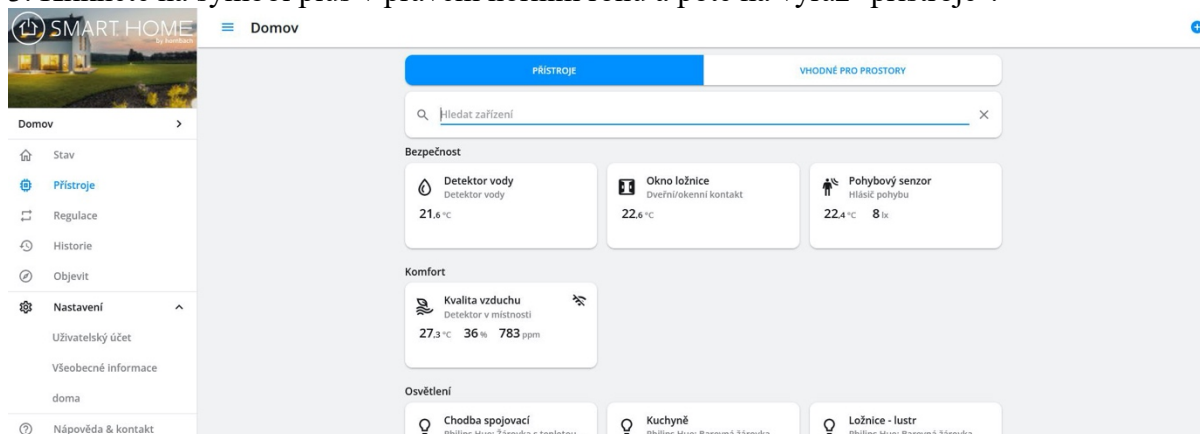
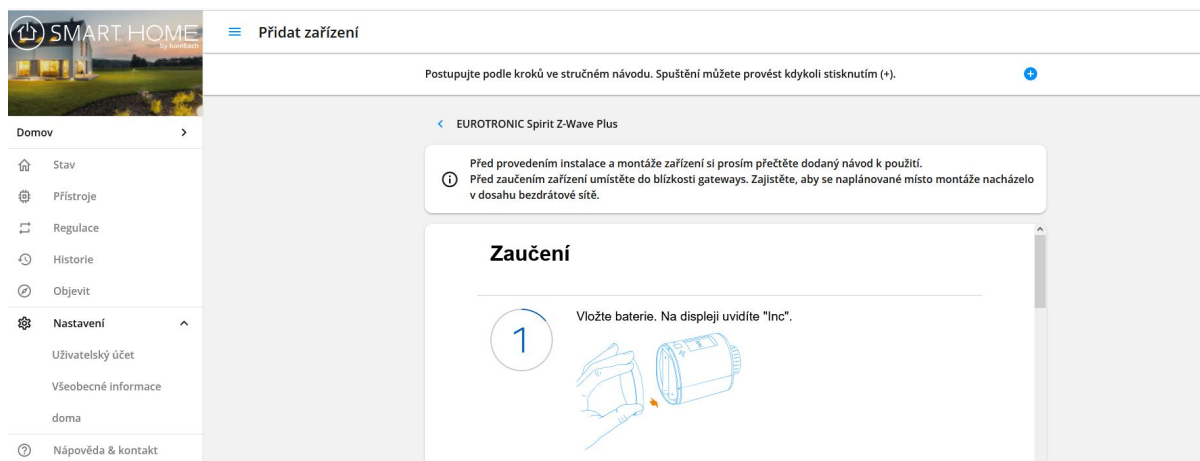


# Jak připojit další zařízení k řídicí jednotce SMART HOME by hornbach

1. Zkontrolujte kompatibilitu svého zařízení v přehledu sortimentu.
2. Otevřete aplikaci SMART HOME by hornbach v Apple App Store nebo Google Play Store nebo použijte aplikaci v prohlížeči na adrese <https://www.smarthomebyhornbach.de>.
3. Klikněte na symbol plus v pravém horním rohu a poté na výraz "přístroje".

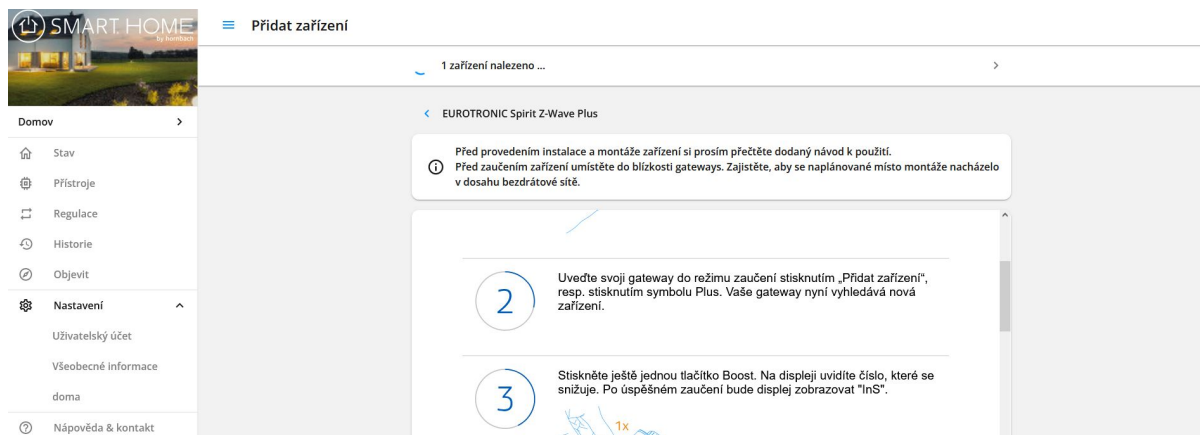


4. Vyberte příslušné zařízení, které chcete přidat.



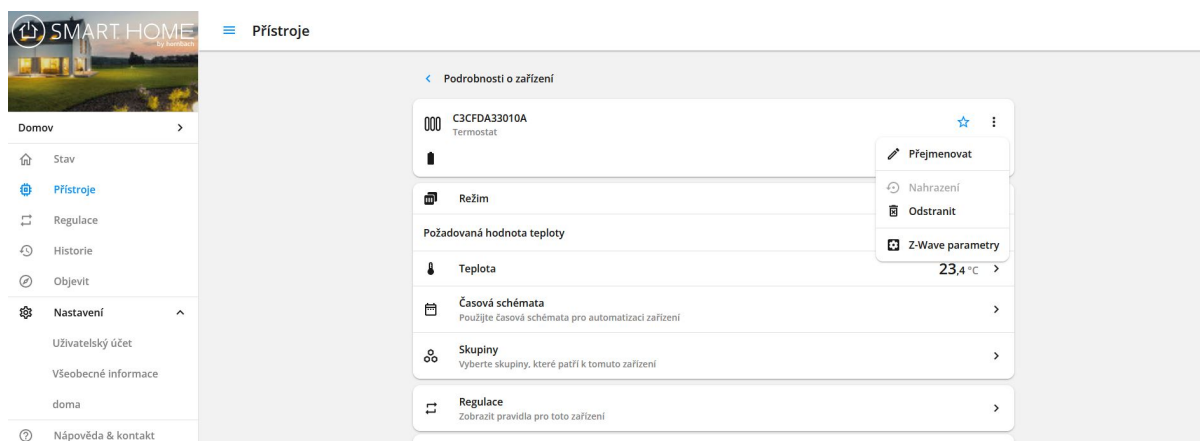
5. Postupujte podle pokynů. Pokud již tyto kroky znáte, můžete bránu kdykoli přepnout do režimu výuky stisknutím symbolu plus.

## Jak připojit další zařízení



Pokud indikátor průběhu dosáhl 100 %, zařízení bylo úspěšně spárováno.

6. Nové zařízení můžete vidět v přehledu zařízení.



7. Zařízení můžete kdykoli přejmenovat a také znovu odebrat.

